

# Se connecter à ESAdmin

## Prérequis et informations

**Lien d'accès à ESAdmin :** <https://admin.esa-namur.be>

**Prérequis :** posséder un compte ESA sur Smartschool et connaître ses identifiants

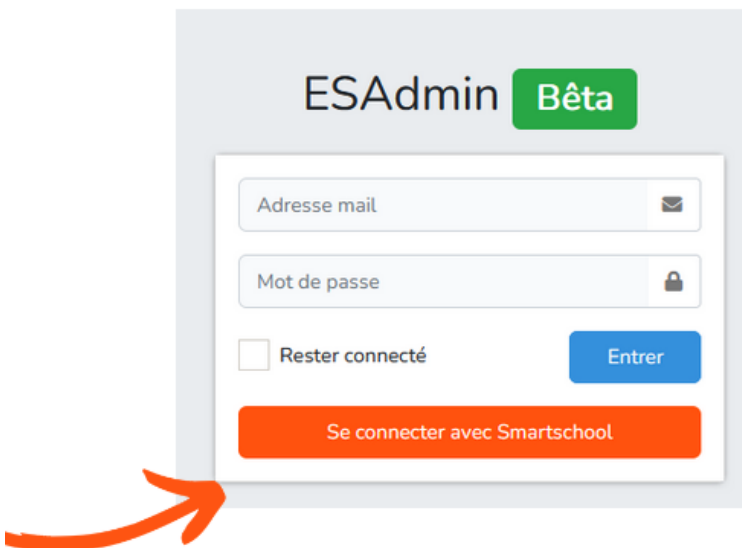
**Matériel :** utiliser de préférence un ordinateur ou une tablette, le système est délicat à utiliser sur smartphone

## Se connecter à ESAdmin

Retrouvez la vidéo ici : [https://youtu.be/n1TmQAbg\\_yI](https://youtu.be/n1TmQAbg_yI)

1 - Se rendre sur ESAdmin via son navigateur web : <https://admin.esa-namur.be>

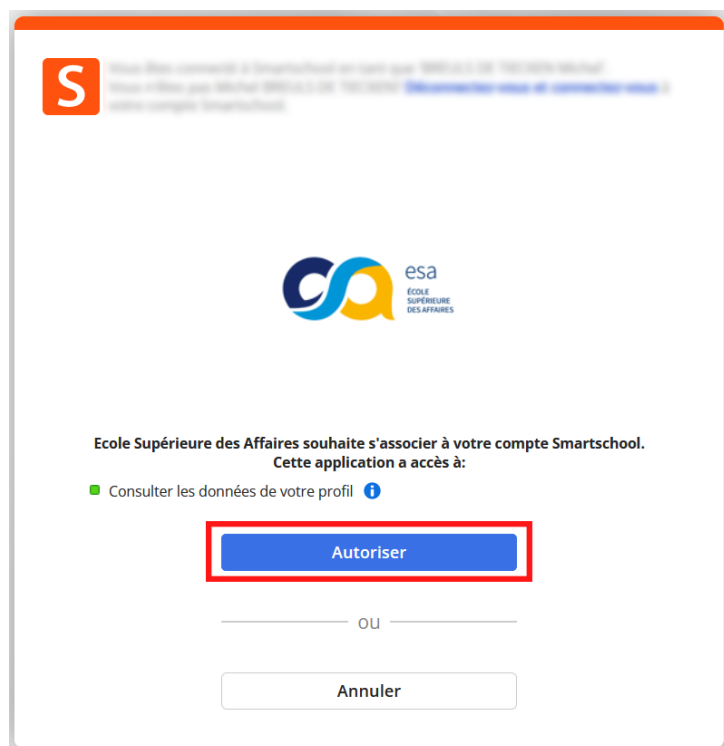
2 - Cliquer sur le bouton orange "Se connecter avec Smartschool"



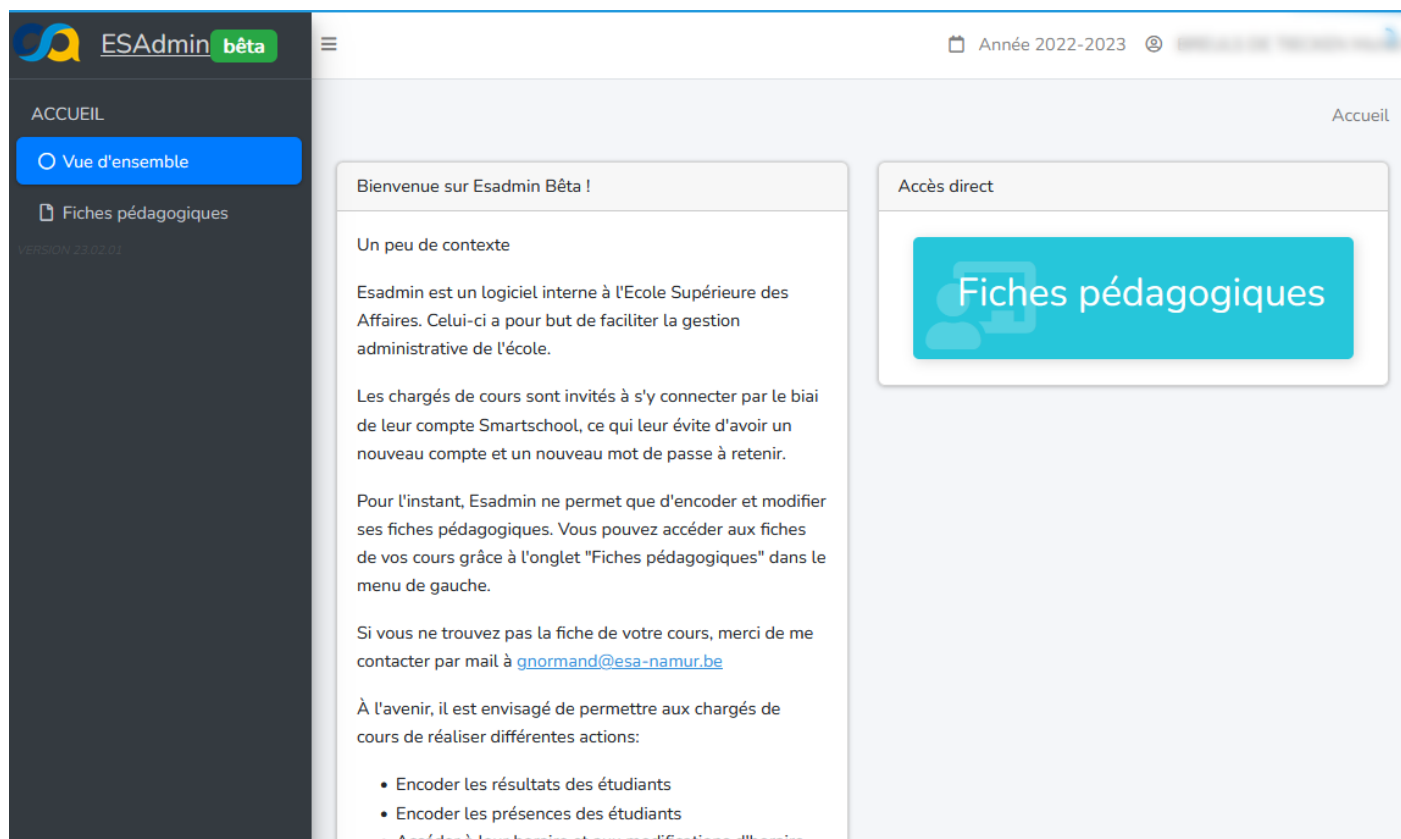
3 - Suivre les indications de la plateforme Smartschool, en y entrant d'abord vos identifiants, de manière classique

4 - Si vous avez activé la double authentification sur Smartschool, vous devrez vous connecter via la double authentification, comme à l'accoutumée

5 - Si c'est votre première connexion à ESAdmin, Smartschool vous demandera votre accord pour associer ESAdmin à votre compte Smartschool, cliquez sur **Autoriser**.



6 - C'est fait. Vous êtes connecté. Si cette étape pose souci, n'hésitez pas à nous [contacter](#) au secrétariat



---

Révision #3

Créé 13 février 2023 10:07:15 par Guillaume Normand

Mis à jour 13 février 2023 14:42:52 par Guillaume Normand